

УТВЕРЖДЕНО:



Директор MKU Центр МТИМО

Г.Е. Тропина

## Аналитическая справка

### по результатам мониторинга участия и результативности педагогов Советского района в подготовке в работе с одарёнными обучающимися по итогам всероссийской олимпиады школьников

Указ Президента Российской Федерации от 07.05.2018 № 204 «О национальных целях и стратегических задачах развития Российской Федерации на период до 2024 года» (далее – Указ № 204) Владимир Владимирович Путин среди первоочередных задач в сфере образования назвал «формирование эффективной системы выявления, поддержки и развития способностей и талантов у детей и молодежи, основанной на принципах справедливости, всеобщности и направленной на самоопределение и профессиональную ориентацию всех обучающихся».

На федеральном уровне четко прослеживается, что одним из ключевых факторов решения задачи сохранения и приумножения интеллектуального потенциала является формирование эффективной системы работы с одаренными детьми: создание условий для выявления, развития, социальной поддержки талантливых детей и молодежи, реализации их способностей, обеспечения их всестороннего развития и образования. Талантливые, одаренные дети являются мощным ресурсом общественного развития, способным раскрыть перед страной перспективы социально-экономического, культурного и духовно-нравственного развития. Таким образом, создание условий и формирование единой образовательной среды, обеспечивающей выявление и развитие одаренных детей и молодежи, реализацию их потенциальных возможностей, является одной из приоритетных задач современного общества. Забота об одаренных детях – это забота о будущем науки, спорта, культуры и экономики Российской Федерации. Эффективной формой работы, способствующей выявлению одаренных детей, становлению и развитию образовательных потребностей личности, подготовке учащихся к получению высшего образования, научной и практической, исследовательской деятельности являются Всероссийские школьные олимпиады.

#### 1. Общее количество педагогов принявших участие в ВОШ (Школьный этап, муниципальный этап, региональный этап)

№	ОО	Общее количество педагогов в ОО по предметным	Общее количество педагогов, принявших участие	Общее количество педагогов, принявших участие	Общее количество педагогов, принявших участие
---	----	---	---	---	---

		областям	в ШЭ ВОШ	в МЭ ВОШ	в РЭ ВОШ
1	МБОУ СОШ №1 г. Советский	70	57	43	6
2	МБОУ СОШ №2 г. Советский	74	61	48	4
3	МБОУ гимназия г. Советский	76	71	55	7
4	МБОУ СОШ №4 г. Советский	56	37	29	2
5	МБОУ СОШ п. Агириш	26	20	16	4
6	МБОУ «Алябьевская СОШ»	35	27	18	5
7	МБОУ СОШ п. Зеленоборск	39	30	18	3
8	МБОУ СОШ п. Коммунистический	31	31	25	1
9	МБОУ СОШ п. Малиновский	30	21	10	0
10	МБОУ СОШ п. Пионерский	49	40	27	1
11	МБОУ СОШ п. Таёжный	30	22	13	0
	<b>Итого:</b>	<b>516</b>	<b>417</b>	<b>302</b>	<b>33</b>

## 2. Общая результативность работы педагогов

№	ОО	Общее количество детей в ШЭ ВОШ	Общее количество призовых мест в ШЭ ВОШ	Общее количество детей в МЭ ВОШ	Общее количество призовых мест в МЭ ВОШ	Общее количество детей в РЭ ВОШ	Общее количество призовых мест в РЭ ВОШ
1	МБОУ СОШ №1 г. Советский	155	79	45	20	4	1
2	МБОУ СОШ №2 г. Советский	219	117	63	22	3	0
3	МБОУ гимназия г. Советский	206	108	67	32	3	3

4	МБОУ СОШ №4 г. Советский	103	74	52	21	0	0
5	МБОУ СОШ п. Агириш	49	43	9	5	2	0
6	МБОУ «Алябьевская СОШ»	75	64	17	13	4	0
7	МБОУ СОШ п. Зеленоборск	122	60	14	7	1	0
8	МБОУ СОШ п. Коммунистический	182	149	47	9	1	0
9	МБОУ СОШ п. Малиновский	61	51	5	1	0	0
10	МБОУ СОШ п. Пионерский	133	96	74	18	0	0
11	МБОУ СОШ п. Таёжный	100	86	15	8	0	0
	<b>Итого:</b>	<b>1405</b>	<b>927</b>	<b>408</b>	<b>156</b>	<b>18</b>	<b>4</b>

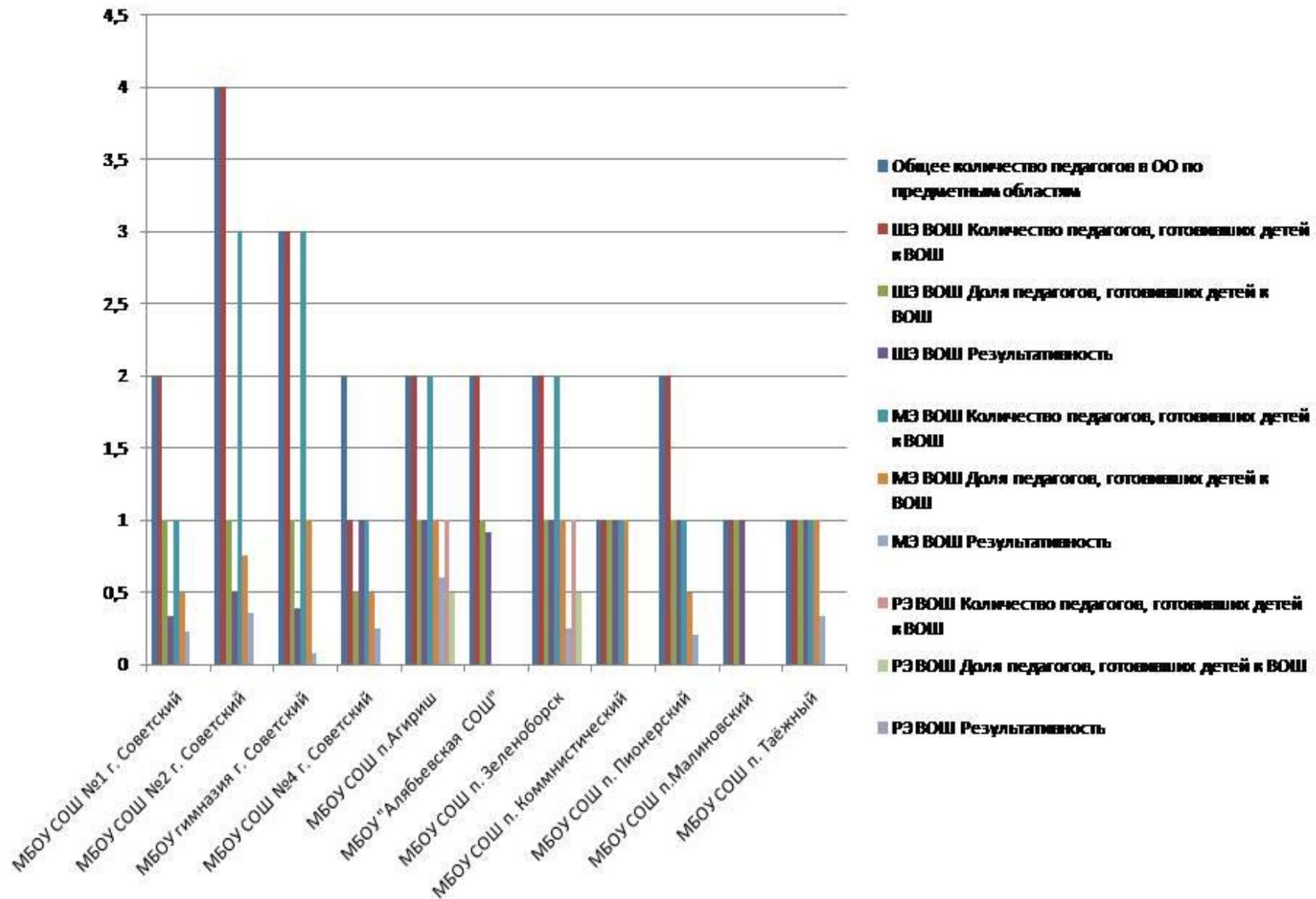
### 3. Результативность педагога по предметам

#### 3.1. Биология

ОО	Общее количество педагогов в ОО по предметным областям	ШЭ ВОШ			МЭ ВОШ			РЭ ВОШ		
		Количество педагогов, готовивших детей к ВОШ	Доля педагогов, готовивших детей к ВОШ	Результативность	Количество педагогов, готовивших детей к ВОШ	Доля педагогов, готовивших детей к ВОШ	Результативность	Количество педагогов, готовивших детей к ВОШ	Доля педагогов, готовивших детей к ВОШ	Результативность
МБОУ СОШ №1 г. Советский	2	2	100%	33%	1	50%	23%	0	0%	0%
МБОУ СОШ №2 г. Советский	4	4	100%	51%	3	75%	36%	0	0%	0%

МБОУ гимназия г. Советский	3	3	100%	39%	3	100%	7%	0	0%	0%
МБОУ СОШ №4 г. Советский	2	1	50%	100%	1	50%	25%	0	0%	0%
МБОУ СОШ п.Агириш	2	2	100%	100%	2	100%	60%	1	50%	0%
МБОУ "Алябьевская СОШ"	2	2	100%	92%	0	0%	0%	0	0%	0%
МБОУ СОШ п. Зеленоборск	2	2	100%	100%	2	100%	25%	1	50%	0%
МБОУ СОШ п. Коммунистический	1	1	100%	100%	1	100%	0%	0	0%	0%
МБОУ СОШ п. Пионерский	2	2	100%	100%	1	50%	20%	0	0%	0%
МБОУ СОШ п.Малиновский	1	1	100%	100%	0	0%	0%	0	0%	0%
МБОУ СОШ п. Таёжный	1	1	100%	100%	1	100%	33%	0	0%	0%

# БИОЛОГИЯ



### 3.2. Литература

ОО	Общее количество педагогов в в ОО по предметным областям	ШЭ ВОШ			МЭ ВОШ			РЭ ВОШ		
		Количество педагогов, готовивших детей к ВОШ	Доля педагогов, готовивших детей к ВОШ	Результативность	Количество педагогов, готовивших детей к ВОШ	Доля педагогов, готовивших детей к ВОШ	Результативность	Количество педагогов, готовивших детей к ВОШ	Доля педагогов, готовивших детей к ВОШ	Результативность
МБОУ СОШ №1 г. Советский	8	7	88%	78%	5	62%	33%	0	0%	0%
МБОУ СОШ №2 г. Советский	7	7	100%	54%	4	57%	25%	1	14%	0%
МБОУ гимназия г. Советский	8	8	100%	48%	5	62%	40%	2	25%	0%
МБОУ СОШ №4 г. Советский	6	3	50%	100%	2	33%	25%	0	0%	0%
МБОУ СОШ п.Агириш	2	2	100%	100%	1	50%	50%	0	0%	0%
МБОУ "Алябьевская СОШ"	4	4	100%	100%	4	100%	50%	2	50%	0%
МБОУ СОШ п. Зеленоборск	3	3	100%	75%	2	67%	0%	1	33%	0%
МБОУ СОШ п. Коммунистический	2	2	100%	100%	1	50%	0%	0	0%	0%
МБОУ СОШ п. Пионерский	5	4	80%	64%	3	60%	27%	0	0%	0%
МБОУ СОШ п.Малиновский	3	3	100%	60%	1	33%	0%	0	0%	0%
МБОУ СОШ п. Таёжный	2	2	100%	100%	1	50%	0%	0	0%	0%



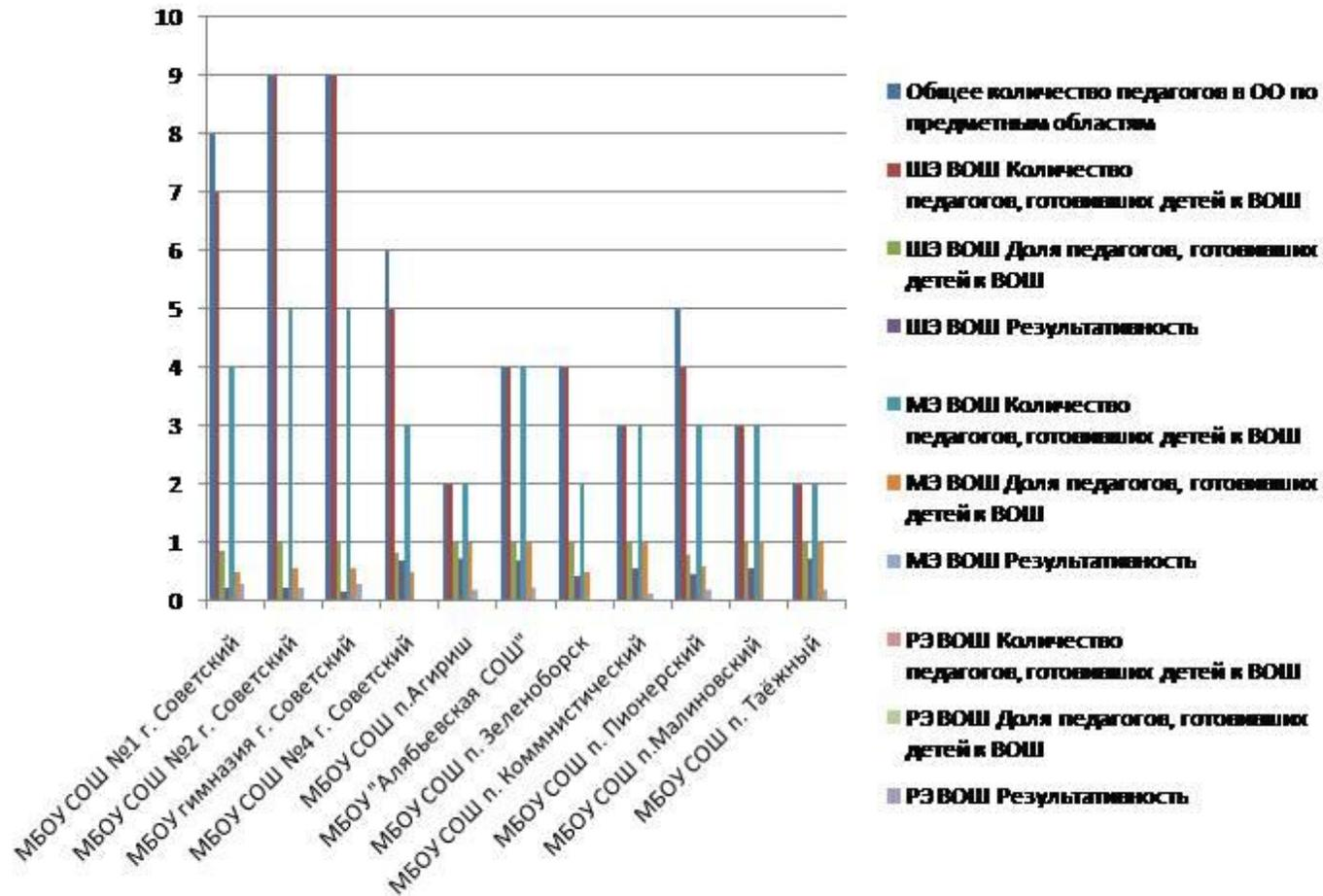
### 3.3. Русский язык

ОО	Общее количество педагогов в ОО по предметным областям	ШЭ ВОШ			МЭ ВОШ			РЭ ВОШ		
		Количество педагогов, готовивших детей к ВОШ	Доля педагогов, готовивших детей к ВОШ	Результативность	Количество педагогов, готовивших детей к ВОШ	Доля педагогов, готовивших детей к ВОШ	Результативность	Количество педагогов, готовивших детей к ВОШ	Доля педагогов, готовивших детей к ВОШ	Результативность

#### РУССКИЙ ЯЗЫК

МБОУ СОШ №1 г. Советский	8	7	88%	24%	4	50%	29%	0	0%	0%
МБОУ СОШ №2 г. Советский	9	9	100%	23%	5	56%	25%	0	0%	0%
МБОУ гимназия г. Советский	9	9	100%	17%	5	56%	29%	0	0%	0%
МБОУ СОШ №4 г. Советский	6	5	83%	70%	3	50%	0%	0	0%	0%
МБОУ СОШ п.Агириш	2	2	100%	75%	2	100%	20%	0	0%	0%
МБОУ "Алябьевская СОШ"	4	4	100%	70%	4	100%	22%	0	0%	0%
МБОУ СОШ п. Зеленоборск	4	4	100%	43%	2	50%	0%	0	0%	0%
МБОУ СОШ п. Коммунистический	3	3	100%	55%	3	100%	14%	0	0%	0%
МБОУ СОШ п. Пионерский	5	4	80%	47%	3	60%	19%	0	0%	0%
МБОУ СОШ п.Малиновский	3	3	100%	57%	3	100%	0%	0	0%	0%
МБОУ СОШ п. Таёжный	2	2	100%	73%	2	100%	20%	0	0%	0%

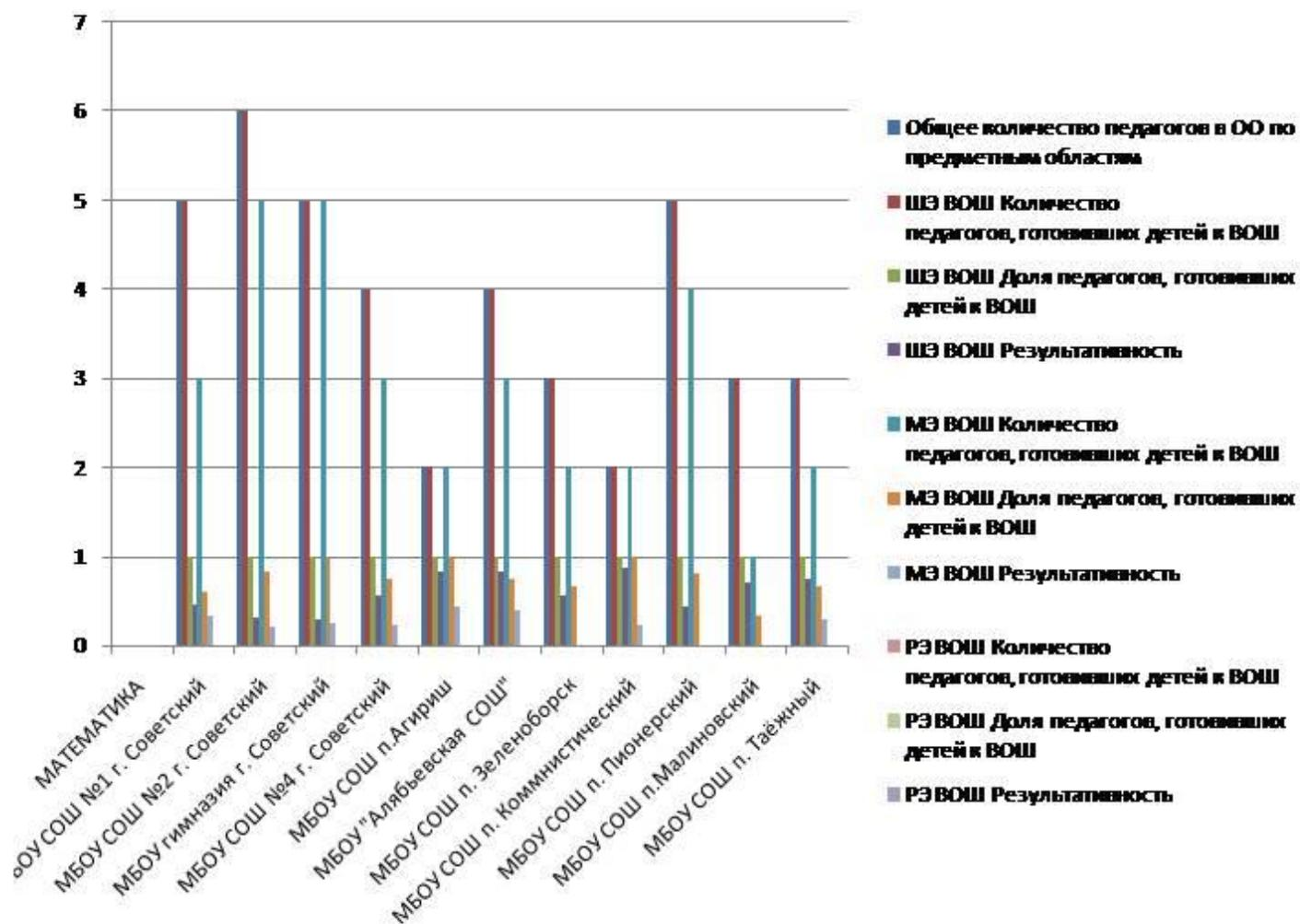
# РУССКИЙ ЯЗЫК



### 3.4. Математика

ОО	Общее количество педагогов в ОО по предметным областям	ШЭ ВОШ			МЭ ВОШ			РЭ ВОШ		
		Количество педагогов, готовивших детей к ВОШ	Доля педагогов, готовивших детей к ВОШ	Результативность	Количество педагогов, готовивших детей к ВОШ	Доля педагогов, готовивших детей к ВОШ	Результативность	Количество педагогов, готовивших детей к ВОШ	Доля педагогов, готовивших детей к ВОШ	Результативность
МБОУ СОШ №1 г. Советский	5	5	100%	45%	3	60%	33%	0	0%	0%
МБОУ СОШ №2 г. Советский	6	6	100%	31%	5	83%	21%	0	0%	0%
МБОУ гимназия г. Советский	5	5	100%	28%	5	100%	25%	0	0%	0%
МБОУ СОШ №4 г. Советский	4	4	100%	55%	3	75%	22%	0	0%	0%
МБОУ СОШ п.Агириш	2	2	100%	82%	2	100%	43%	0	0%	0%
МБОУ "Алябьевская СОШ"	4	4	100%	82%	3	75%	40%	0	0%	0%
МБОУ СОШ п. Зеленоборск	3	3	100%	55%	2	67%	0%	0	0%	0%
МБОУ СОШ п. Коммунистический	2	2	100%	86%	2	100%	22%	0	0%	0%
МБОУ СОШ п. Пионерский	5	5	100%	43%	4	80%	0%	0	0%	0%
МБОУ СОШ п.Малиновский	3	3	100%	71%	1	33%	0%	0	0%	0%
МБОУ СОШ п. Таёжный	3	3	100%	75%	2	67%	29%	0	0%	0%

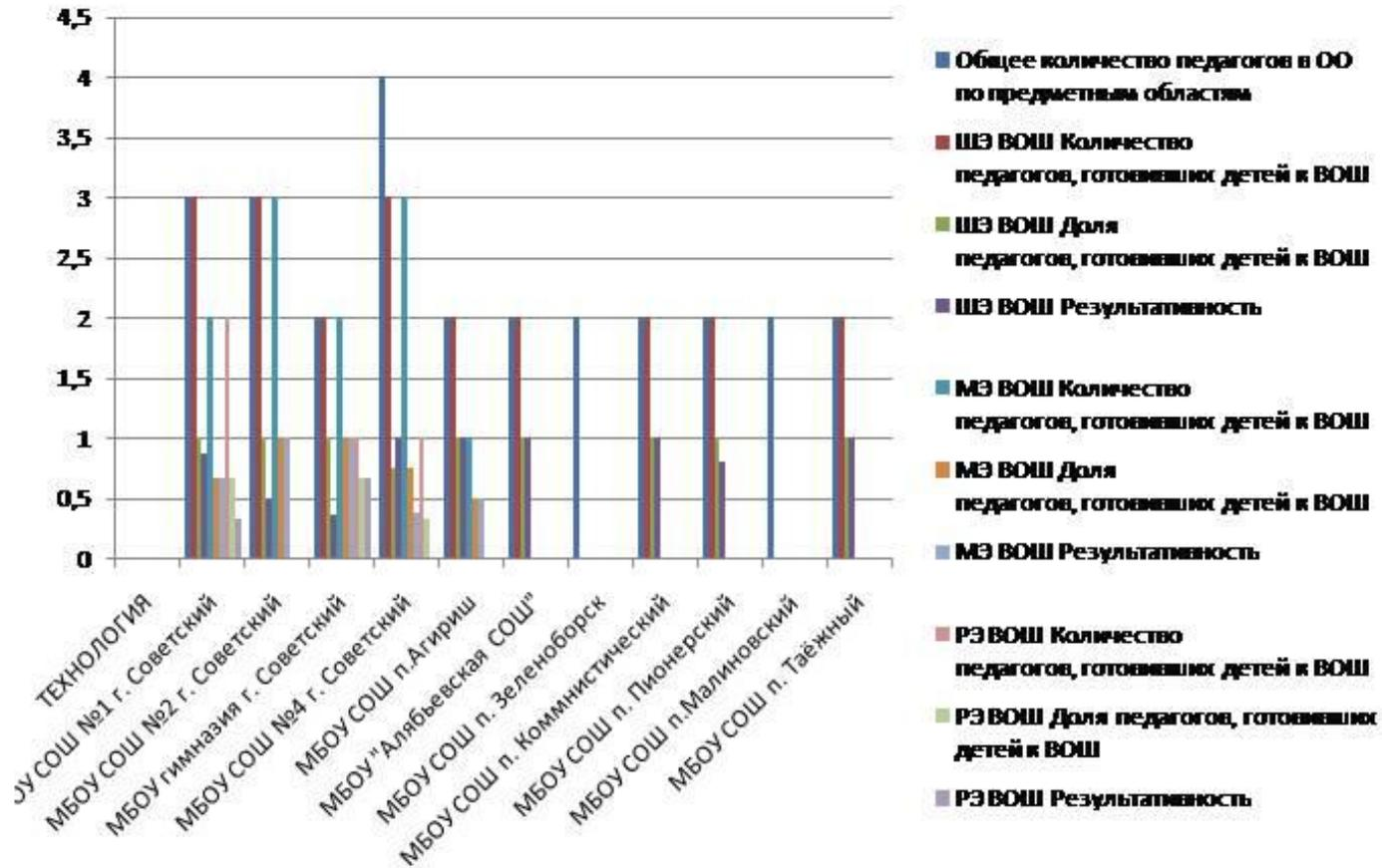
# Математика



### 3.5. Технология

ОО	Общее количество педагогов в ОО по предметным областям	ШЭ ВОШ			МЭ ВОШ			РЭ ВОШ		
		Количество педагогов, готовивших детей к ВОШ	Доля педагогов, готовивших детей к ВОШ	Результативность	Количество педагогов, готовивших детей к ВОШ	Доля педагогов, готовивших детей к ВОШ	Результативность	Количество педагогов, готовивших детей к ВОШ	Доля педагогов, готовивших детей к ВОШ	Результативность
МБОУ СОШ №1 г. Советский	3	3	100%	86%	2	67%	67%	2	67%	33%
МБОУ СОШ №2 г. Советский	3	3	100%	49%	3	100%	100%	0	0%	0%
МБОУ гимназия г. Советский	2	2	100%	35%	2	100%	100%	1	67%	67%
МБОУ СОШ №4 г. Советский	4	3	75%	100%	3	75%	37%	1	33%	0%
МБОУ СОШ п.Агириш	2	2	100%	100%	1	50%	50%	0	0%	0%
МБОУ "Алябьевская СОШ"	2	2	100%	100%	0	0%	0%	0	0%	0%
МБОУ СОШ п. Зеленоборск	2	0	0%	0%	0	0%	0%	0	0%	0%
МБОУ СОШ п. Коммунистический	2	2	100%	100%	0	0%	0%	0	0%	0%
МБОУ СОШ п. Пионерский	2	2	100%	80%	0	0%	0%	0	0%	0%
МБОУ СОШ п.Малиновский	2	0	0%	0%	0	0%	0%	0	0%	0%
МБОУ СОШ п. Таёжный	2	2	100%	100%	0	0%	0%	0	0%	0%

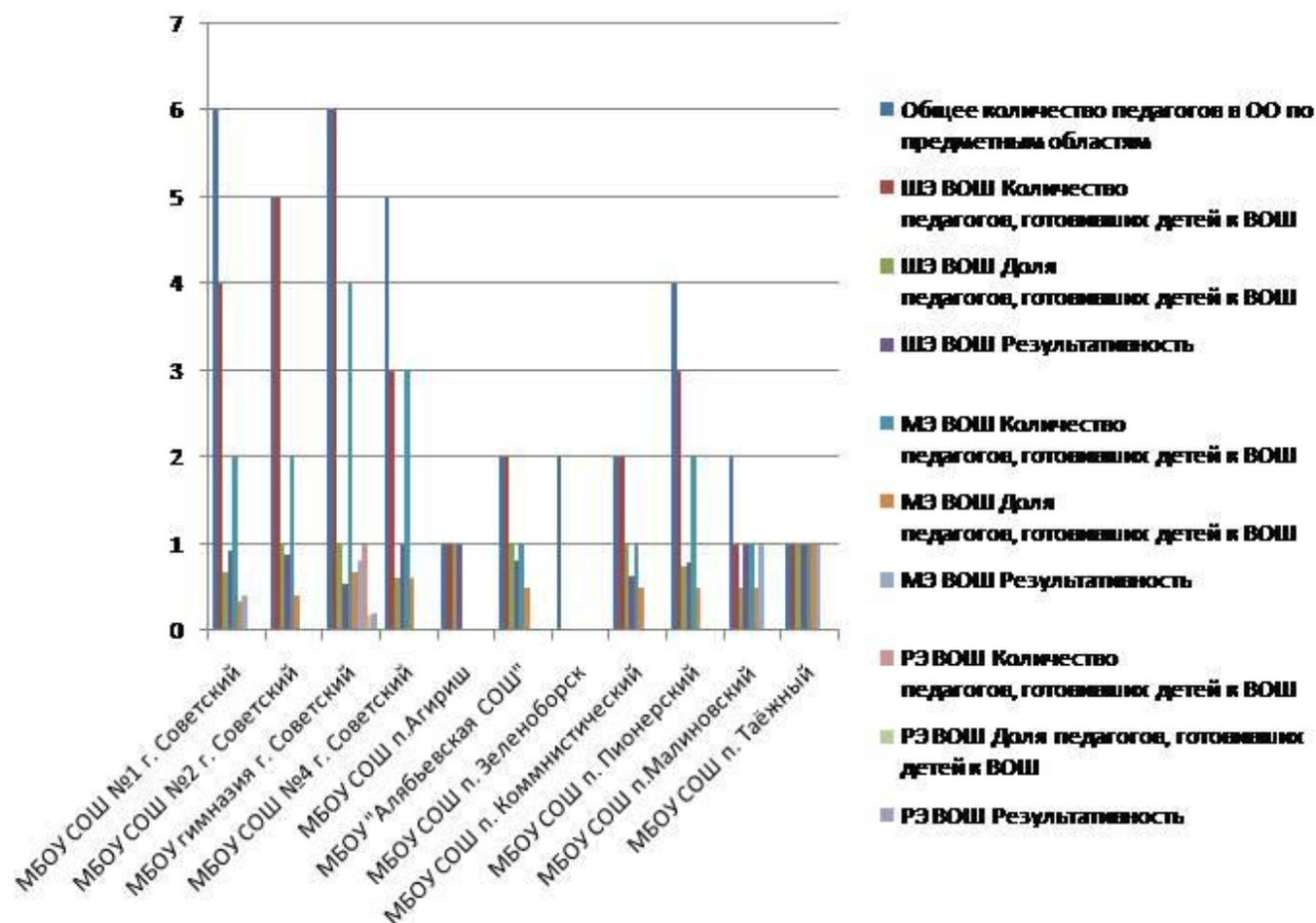
# Технология



### 3.6. Физкультура

ОО	Общее количество педагогов в ОО по предметным областям	ШЭ ВОШ			МЭ ВОШ			РЭ ВОШ		
		Количество педагогов, готовивших детей к ВОШ	Доля педагогов, готовивших детей к ВОШ	Результативность	Количество педагогов, готовивших детей к ВОШ	Доля педагогов, готовивших детей к ВОШ	Результативность	Количество педагогов, готовивших детей к ВОШ	Доля педагогов, готовивших детей к ВОШ	Результативность
МБОУ СОШ №1 г. Советский	6	4	67%	93%	2	33%	40%	0	0%	0%
МБОУ СОШ №2 г. Советский	5	5	100%	87%	2	40%	0%	0	0%	0%
МБОУ гимназия г. Советский	6	6	100%	55%	4	67%	82%	1	17%	20%
МБОУ СОШ №4 г. Советский	5	3	60%	100%	3	60%	0%	0	0%	0%
МБОУ СОШ п.Агириш	1	1	100%	100%	0	0%	0%	0	0%	0%
МБОУ "Алябьевская СОШ"	2	2	100%	80%	1	50%	0%	0	0%	0%
МБОУ СОШ п. Зеленоборск	2	0	0%	0%	0	0%	0%	0	0%	0%
МБОУ СОШ п. Коммунистический	2	2	100%	62%	1	50%	0%	0	0%	0%
МБОУ СОШ п. Пионерский	4	3	75%	79%	2	50%	0%	0	0%	0%
МБОУ СОШ п.Малиновский	2	1	50%	100%	1	50%	100%	0	0%	0%
МБОУ СОШ п. Таёжный	1	1	100%	100%	1	100%	100%	0	0%	0%

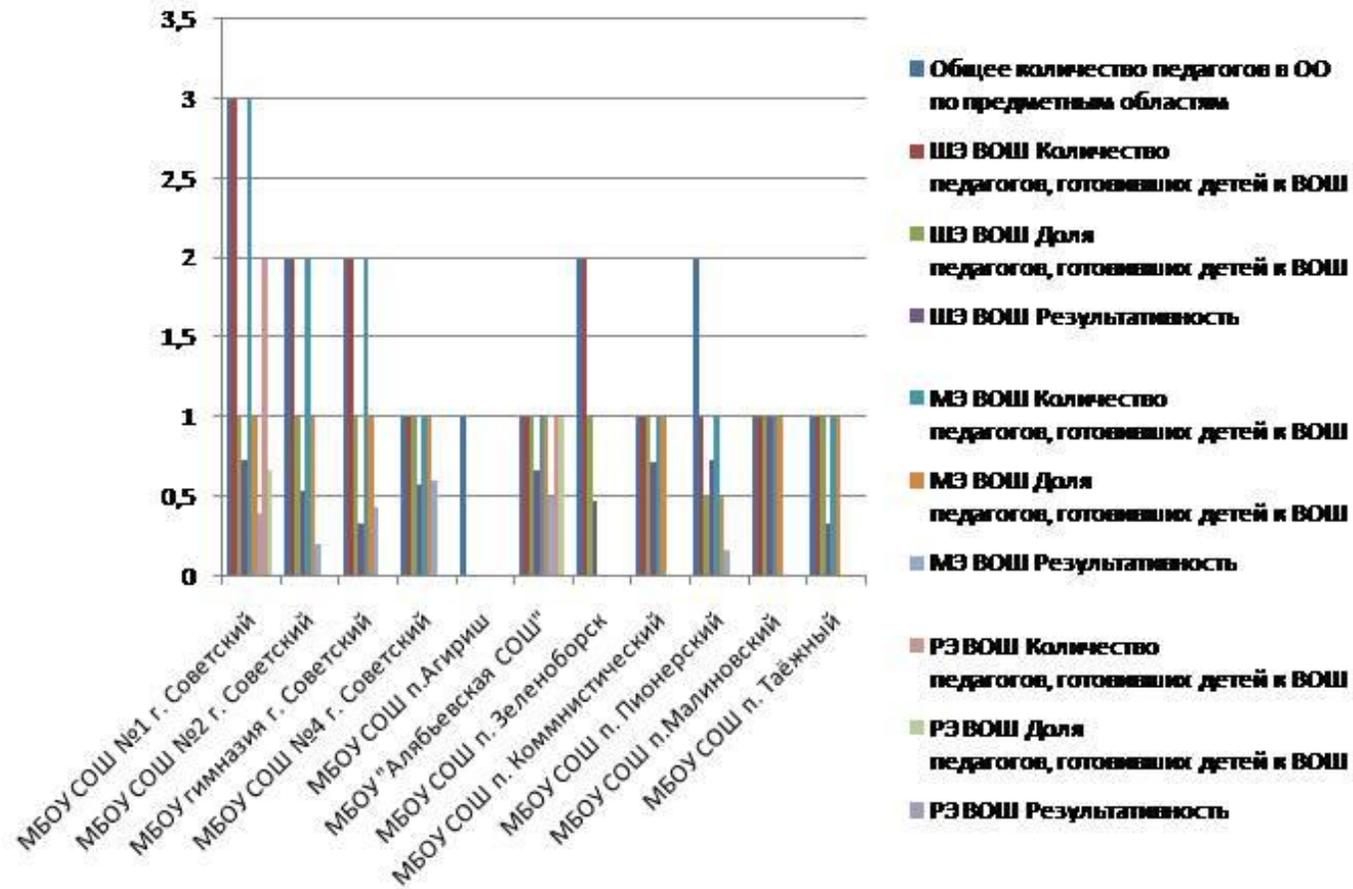
# Физическая культура



### 3.7.Физика

ОО	Общее количество педагогов в ОО по предметным областям	ШЭ ВОШ			МЭ ВОШ			РЭ ВОШ		
		Количество педагогов, готовивших детей к ВОШ	Доля педагогов, готовивших детей к ВОШ	Результативность	Количество педагогов, готовивших детей к ВОШ	Доля педагогов, готовивших детей к ВОШ	Результативность	Количество педагогов, готовивших детей к ВОШ	Доля педагогов, готовивших детей к ВОШ	Результативность
МБОУ СОШ №1 г. Советский	3	3	100%	73%	3	100%	40%	2	67%	0%
МБОУ СОШ №2 г. Советский	2	2	100%	54%	2	100%	20%	0	0%	0%
МБОУ гимназия г. Советский	2	2	100%	33%	2	100%	44%	0	0%	0%
МБОУ СОШ №4 г. Советский	1	1	100%	58%	1	100%	60%	0	0%	0%
МБОУ СОШ п.Агириш	1	0	0%	0%	0	0%	0%	0	0%	0%
МБОУ "Алябьевская СОШ"	1	1	100%	67%	1	100%	50%	1	100%	0%
МБОУ СОШ п. Зеленоборск	2	2	100%	47%	0	0%	0%	0	0%	0%
МБОУ СОШ п. Коммунистический	1	1	100%	72%	1	100%	0%	0	0%	0%
МБОУ СОШ п. Пионерский	2	1	50%	73%	1	50%	17%	0	0%	0%
МБОУ СОШ п.Малиновский	1	1	100%	100%	1	100%	0%	0	0%	0%
МБОУ СОШ п. Таёжный	1	1	100%	33%	1	100%	0%	0	0%	0%

# Физика



### 3.8. Право

ОО	Общее количество педагогов в ОО по предметным областям	ШЭ ВОШ			МЭ ВОШ			РЭ ВОШ		
		Количество педагогов, готовивших детей к ВОШ	Доля педагогов, готовивших детей к ВОШ	Результативность	Количество педагогов, готовивших детей к ВОШ	Доля педагогов, готовивших детей к ВОШ	Результативность	Количество педагогов, готовивших детей к ВОШ	Доля педагогов, готовивших детей к ВОШ	Результативность
МБОУ СОШ №1 г. Советский	4	0	0%	0%	1	25%	0%	0	0%	0%
МБОУ СОШ №2 г. Советский	3	1	33%	100%	2	67%	100%	0	0%	0%
МБОУ гимназия г. Советский	4	2	50%	100%	2	50%	42%	1	25%	0%
МБОУ СОШ №4 г. Советский	3	2	67%	80%	2	67%	0%	0	0%	0%
МБОУ СОШ п.Агириш	1	0	0%	0%	1	100%	0%	0	0%	0%
МБОУ "Алябьевская СОШ"	1	0	0%	0%	0	0%	0%	0	0%	0%
МБОУ СОШ п. Зеленоборск	1	0	0%	0%	0	0%	0%	0	0%	0%
МБОУ СОШ п. Коммунистический	2	2	100%	100%	2	100%	17%	0	0%	0%
МБОУ СОШ п. Пионерский	3	2	67%	100%	2	67%	13%	1	33%	0%
МБОУ СОШ п.Малиновский	1	0	0%	0%	0	0%		0	0%	0%
МБОУ СОШ п. Таёжный	2	0	0%	0%	0	0%	0%	0	0%	0%



### 3.9. Химия

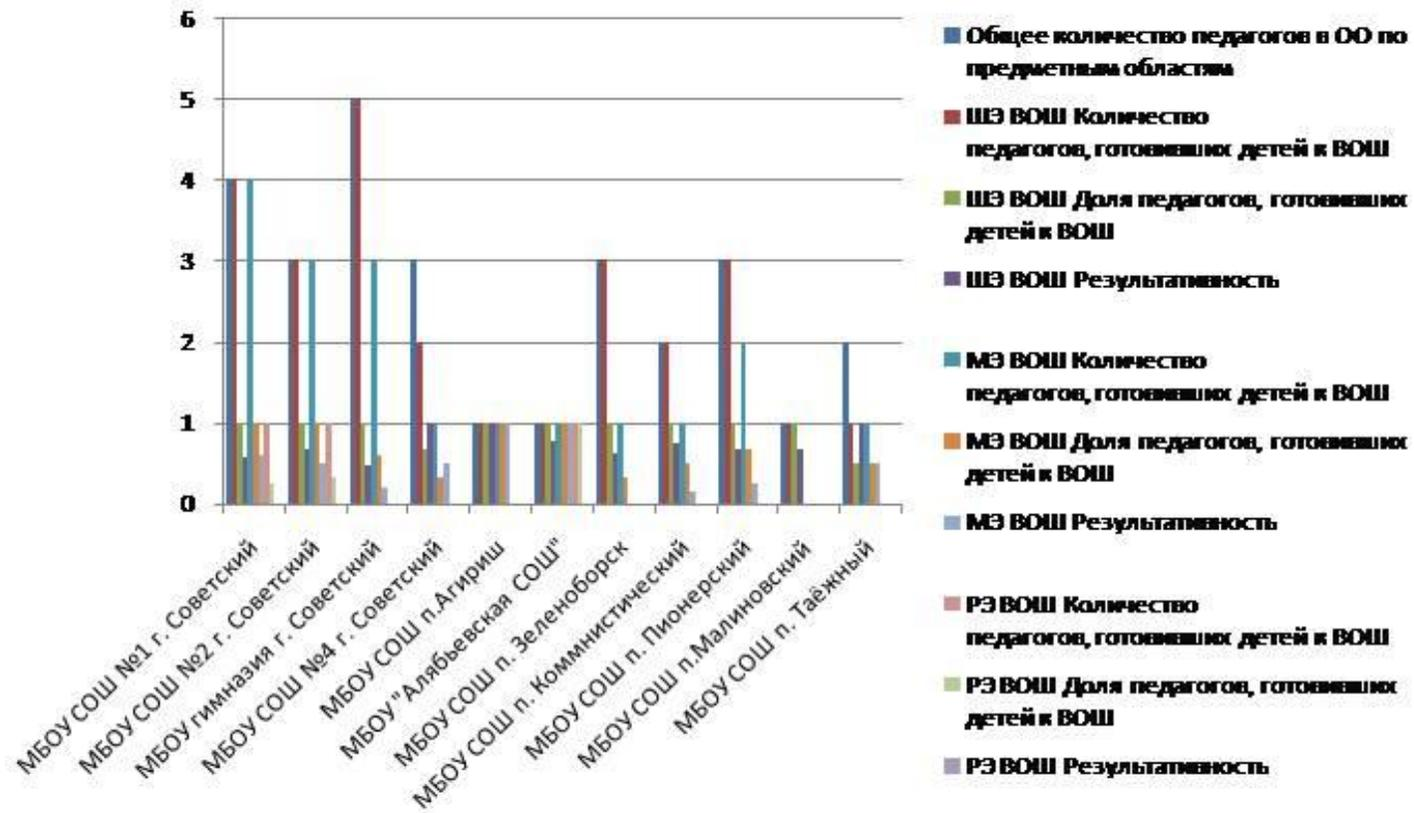
ОО	Общее количество педагогов в ОО по предметным областям	ШЭ ВОШ			МЭ ВОШ			РЭ ВОШ		
		Количество педагогов, готовивших детей к ВОШ	Доля педагогов, готовивших детей к ВОШ	Результивность	Количество педагогов, готовивших детей к ВОШ	Доля педагогов, готовивших детей к ВОШ	Результивность	Количество педагогов, готовивших детей к ВОШ	Доля педагогов, готовивших детей к ВОШ	Результивность
МБОУ СОШ №1 г. Советский	1	1	100%	39%	1	100%	17%	0	0%	0%
МБОУ СОШ №2 г. Советский	1	1	100%	31%	1	100%	29%	1	100%	0%
МБОУ гимназия г. Советский	2	2	100%	75%	2	100%	50%	0	0%	0%
МБОУ СОШ №4 г. Советский	1	1	100%	72%	1	100%	17%	0	0%	0%
МБОУ СОШ п.Агириш	1	1	100%	100%	1	100%	100%	1	100%	0%
МБОУ "Алябьевская СОШ"	1	1	100%	67%	1	100%	0%	0	0%	0%
МБОУ СОШ п. Зеленоборск	1	1	100%	60%	1	100%	100%	0	0%	0%
МБОУ СОШ п. Коммунистический	1	1	100%	100%	1	100%	50%	0	0%	0%
МБОУ СОШ п. Пионерский	1	1	100%	79%	1	100%	50%	0	0%	0%
МБОУ СОШ п.Малиновский	1	1	100%	100%	0	0%	0%	0	0%	0%
МБОУ СОШ п. Таёжный	1	1	100%	100%	0	0%	0%	0	0%	0%



### 3.10.История

ОО	Общее количество педагогов в ОО по предметным областям	ШЭ ВОШ			МЭ ВОШ			РЭ ВОШ		
		Количество педагогов, готовивших детей к ВОШ	Доля педагогов, готовивших детей к ВОШ	Результативность	Количество педагогов, готовивших детей к ВОШ	Доля педагогов, готовивших детей к ВОШ	Результативность	Количество педагогов, готовивших детей к ВОШ	Доля педагогов, готовивших детей к ВОШ	Результативность
МБОУ СОШ №1 г. Советский	4	4	100%	57%	4	100%	60%	1	25%	0%
МБОУ СОШ №2 г. Советский	3	3	100%	67%	3	100%	50%	1	33%	0%
МБОУ гимназия г. Советский	5	5	100%	47%	3	60%	21%	0	0%	0%
МБОУ СОШ №4 г. Советский	3	2	67%	100%	1	33%	50%	0	0%	0%
МБОУ СОШ п.Агириш	1	1	100%	100%	1	100%	100%	0	0%	0%
МБОУ "Алябьевская СОШ"	1	1	100%	78%	1	100%	100%	1	100%	0%
МБОУ СОШ п. Зеленоборск	3	3	100%	63%	1	33%	0%	0	0%	0%
МБОУ СОШ п. Коммунистический	2	2	100%	74%	1	50%	14%	0	0%	0%
МБОУ СОШ п. Пионерский	3	3	100%	68%	2	67%	25%	0	0%	0%
МБОУ СОШ п.Малиновский	1	1	100%	67%	0	0%	0%	0	0%	0%
МБОУ СОШ п. Таёжный	2	1	50%	100%	1	50%	50%	0	0%	0%

# История



### 3.11. ОБЖ

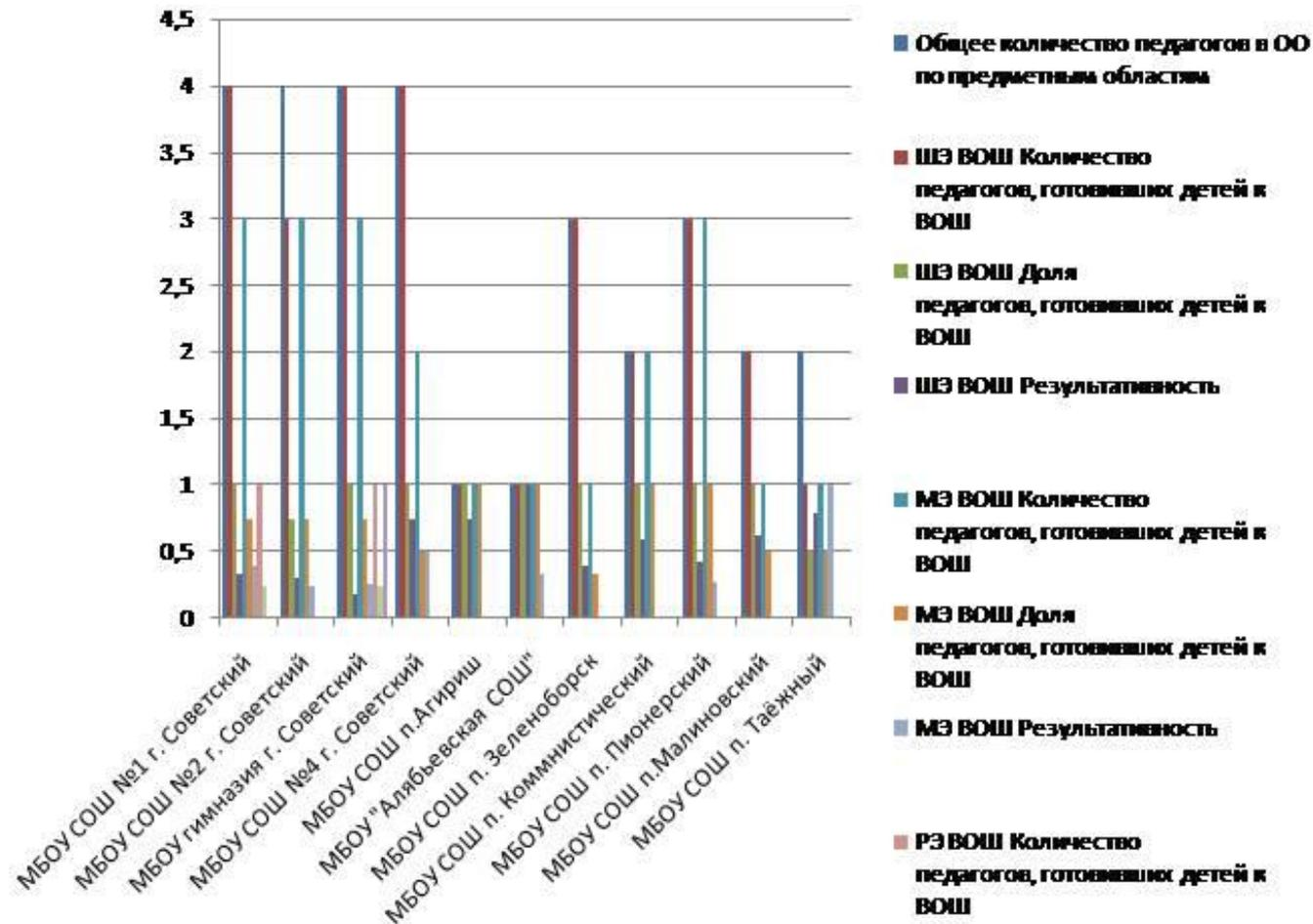
ОО	Общее количество педагогов в ОО по предметным областям	ШЭ ВОШ			МЭ ВОШ			РЭ ВОШ		
		Количество педагогов, готовивших детей к ВОШ	Доля педагогов, готовивших детей к ВОШ	Результативность	Количество педагогов, готовивших детей к ВОШ	Доля педагогов, готовивших детей к ВОШ	Результативность	Количество педагогов, готовивших детей к ВОШ	Доля педагогов, готовивших детей к ВОШ	Результативность
МБОУ СОШ №1 г. Советский	1	1	100%	100%	1	100%	0%	0	0%	0%
МБОУ СОШ №2 г. Советский	1	1	100%	100%	1	100%	27%	0	0%	0%
МБОУ гимназия г. Советский	1	1	100%	100%	1	100%	50%	0	0%	0%
МБОУ СОШ №4 г. Советский	1	1	100%	100%	1	100%	80%	0	0%	0%
МБОУ СОШ п.Агириш	1	1	100%	100%	0	0%	0%	0	0%	0%
МБОУ "Алябьевская СОШ"	1	0	0%	0%	1	100%	100%	1	100%	0%
МБОУ СОШ п. Зеленоборск	1	1	100%	100%	0	0%	0%	0	0%	0%
МБОУ СОШ п. Коммунистический	1	1	100%	100%	1	100%	0%	0	0%	0%
МБОУ СОШ п. Пионерский	1	1	100%	100%	1	100%	0%	0	0%	0%
МБОУ СОШ п.Малиновский	1	1	100%	100%	0	0%	0%	0	0%	0%
МБОУ СОШ п. Таёжный	1	1	100%	100%	0	0%	0%	0	0%	0%



### 3.12. Обществознание

ОО	Общее количество педагогов в ОО по предметным областям	ШЭ ВОШ			МЭ ВОШ			РЭ ВОШ		
		Количество педагогов, готовивших детей к ВОШ	Доля педагогов, готовивших детей к ВОШ	Результативность	Количество педагогов, готовивших детей к ВОШ	Доля педагогов, готовивших детей к ВОШ	Результативность	Количество педагогов, готовивших детей к ВОШ	Доля педагогов, готовивших детей к ВОШ	Результативность
МБОУ СОШ №1 г. Советский	4	4	100%	34%	3	75%	40%	1	25%	0%
МБОУ СОШ №2 г. Советский	4	3	75%	30%	3	75%	25%	0	0%	0%
МБОУ гимназия г. Советский	4	4	100%	19%	3	75%	26%	1	25%	100%
МБОУ СОШ №4 г. Советский	4	4	100%	75%	2	50%	50%	0	0%	0%
МБОУ СОШ п.Агириш	1	1	100%	75%	1	100%		0	0%	0%
МБОУ "Алябьевская СОШ"	1	1	100%	100%	1	100%	33%	0	0%	0%
МБОУ СОШ п. Зеленоборск	3	3	100%	40%	1	33%	0%	0	0%	0%
МБОУ СОШ п. Коммунистический	2	2	100%	59%	2	100%	0%	0	0%	0%
МБОУ СОШ п. Пионерский	3	3	100%	43%	3	100%	28%	0	0%	0%
МБОУ СОШ п.Малиновский	2	2	100%	63%	1	50%	0%	0	0%	0%
МБОУ СОШ п. Таёжный	2	1	50%	79%	1	50%	100%	0	0%	0%

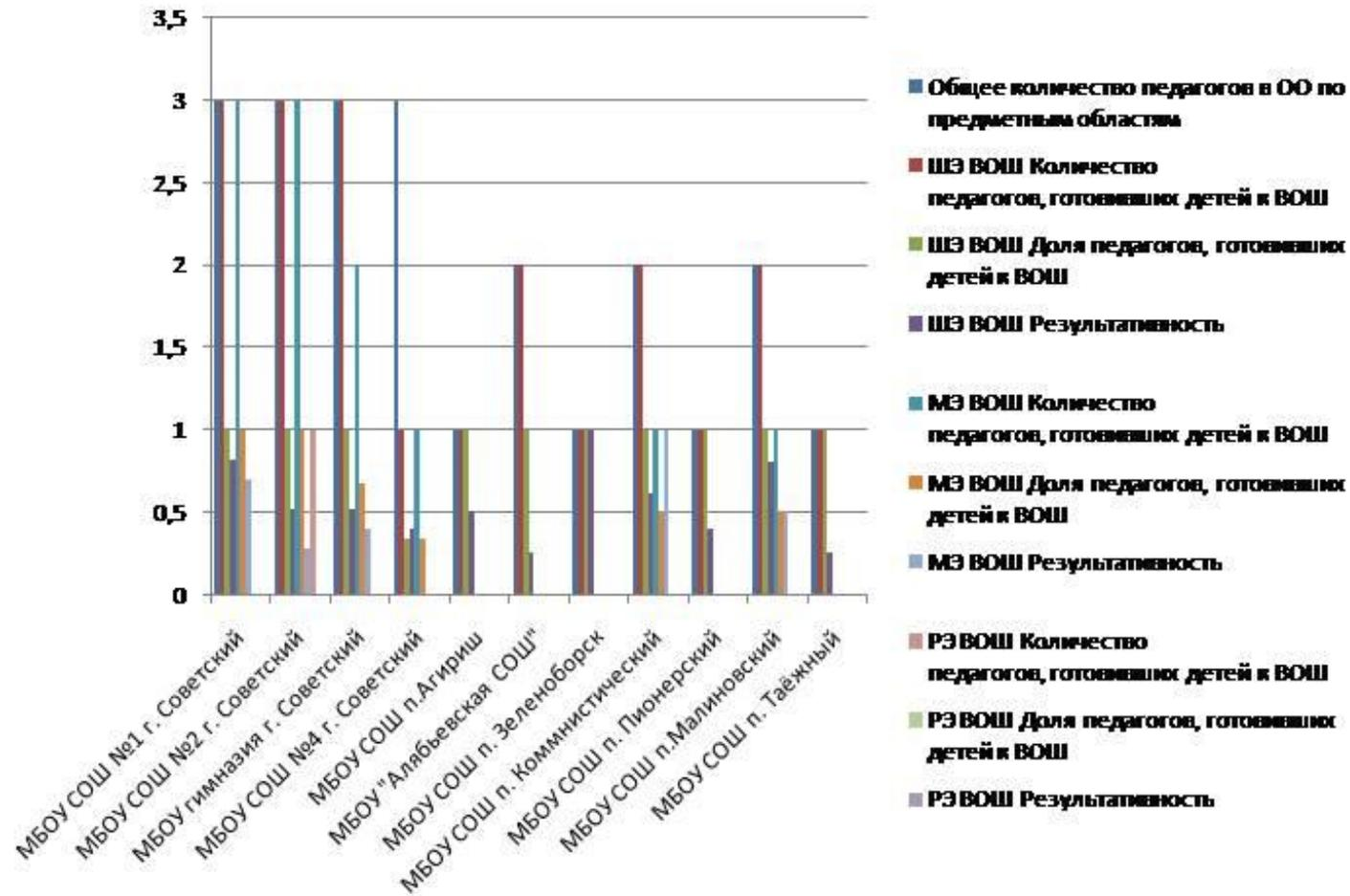
# Обществознание



### 3.13. Информатика

ОО	Общее количество педагогов в ОО по предметным областям	ШЭ ВОШ			МЭ ВОШ			РЭ ВОШ		
		Количество педагогов, готовивших детей к ВОШ	Доля педагогов, готовивших детей к ВОШ	Результативность	Количество педагогов, готовивших детей к ВОШ	Доля педагогов, готовивших детей к ВОШ	Результативность	Количество педагогов, готовивших детей к ВОШ	Доля педагогов, готовивших детей к ВОШ	Результативность
МБОУ СОШ №1 г. Советский	3	3	100%	81%	3	100%	70%	0	0%	0%
МБОУ СОШ №2 г. Советский	3	3	100%	51%	3	100%	27%	1	0%	0%
МБОУ гимназия г. Советский	3	3	100%	52%	2	67%	40%	0	0%	0%
МБОУ СОШ №4 г. Советский	3	1	33%	40%	1	33%	0%	0	0%	0%
МБОУ СОШ п.Агириш	1	1	100%	50%	0	0%	0%	0	0%	0%
МБОУ "Алябьевская СОШ"	2	2	100%	25%	0	0%	0%	0	0%	0%
МБОУ СОШ п. Зеленоборск	1	1	100%	100%	0	0%	0%	0	0%	0%
МБОУ СОШ п. Коммунистический	2	2	100%	61%	1	50%	100%	0	0%	0%
МБОУ СОШ п. Пионерский	1	1	100%	40%	0	0%	0%	0	0%	0%
МБОУ СОШ п.Малиновский	2	2	100%	80%	1	50%	50%	0	0%	0%
МБОУ СОШ п. Таёжный	1	1	100%	25%	0	0%	0%	0	0%	0%

# Информатика



### 3.14.Искусство

ОО	Общее количество педагогов в ОО по предметным областям	ШЭ ВОШ			МЭ ВОШ			РЭ ВОШ		
		Количество педагогов, готовивших детей к ВОШ	Доля педагогов, готовивших детей к ВОШ	Результативность	Количество педагогов, готовивших детей к ВОШ	Доля педагогов, готовивших детей к ВОШ	Результативность	Количество педагогов, готовивших детей к ВОШ	Доля педагогов, готовивших детей к ВОШ	Результативность
МБОУ СОШ №1 г. Советский	2	2	100%	100%	1	50%	100%	0	0%	0%
МБОУ СОШ №2 г. Советский	3	0	0%	0%	0	0%	0%	0	0%	0%
МБОУ гимназия г. Советский	2	2	100%	100%	2	100%	100%	0	0%	0%
МБОУ СОШ №4 г. Советский	2	1	50%	100%	0	0%	0%	0	0%	0%
МБОУ СОШ п.Агириш	1	0	0%	0%	0	0%	0%	0	0%	0%
МБОУ "Алябьевская СОШ"	1	0	0%	0%	0	0%	0%	0	0%	0%
МБОУ СОШ п. Зеленоборск	3	0	0%	0%	0	0%	0%	0	0%	0%
МБОУ СОШ п. Коммунистический	1	1	100%	100%	1	100%	0%	0	0%	0%
МБОУ СОШ п. Пионерский	1	0	0%	0%	0	0%	0%	0	0%	0%
МБОУ СОШ п.Малиновский	1	0	0%	0%	0	0%	0%	0	0%	0%
МБОУ СОШ п. Таёжный	1	0	0%	0%	0	0%	0%	0	0%	0%



### 3.15. Экономика

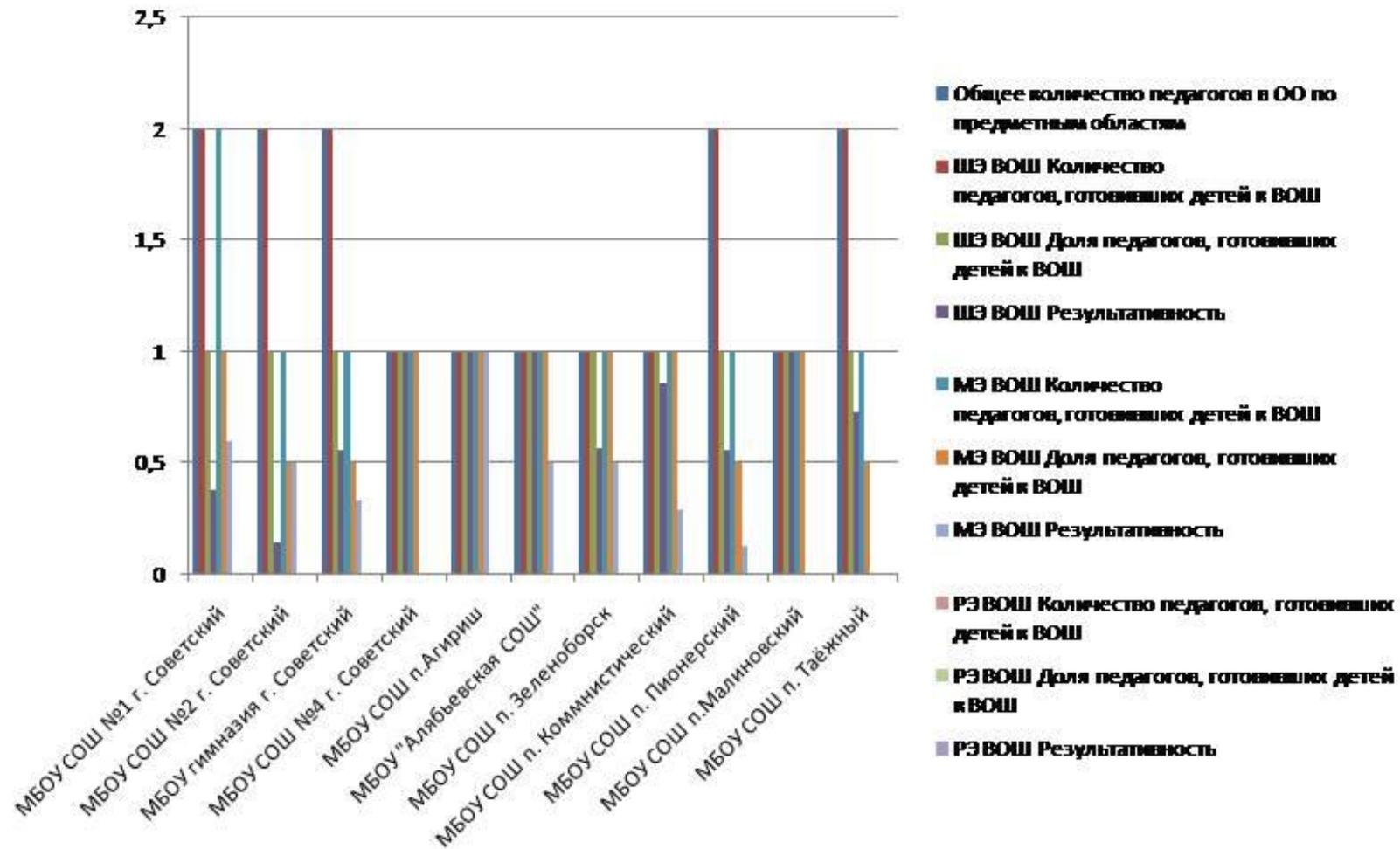
ОО	Общее количество педагогов в ОО по предметным областям	ШЭ ВОШ			МЭ ВОШ			РЭ ВОШ		
		Количество педагогов, готовивших детей к ВОШ	Доля педагогов, готовивших детей к ВОШ	Результативность	Количество педагогов, готовивших детей к ВОШ	Доля педагогов, готовивших детей к ВОШ	Результативность	Количество педагогов, готовивших детей к ВОШ	Доля педагогов, готовивших детей к ВОШ	Результативность
МБОУ СОШ №1 г. Советский	4	1	33%	100%	0	0%	0%	0	0%	0%
МБОУ СОШ №2 г. Советский	3	0	0%	0%	0	0%	0%	0	0%	0%
МБОУ гимназия г. Советский	4	2	50%	58%	1	25%	100%	0	0%	0%
МБОУ СОШ №4 г. Советский	3	0	0%	0%	0	0%	0%	1	100%	0%
МБОУ СОШ п.Агириш	1	0	0%	0%	0	0%	0%	0	0%	0%
МБОУ "Алябьевская СОШ"	1	1	100%	100%	0	0%	0%	0	0%	0%
МБОУ СОШ п. Зеленоборск	1	0	0%	0%	0	0%	0%	0	0%	0%
МБОУ СОШ п. Коммунистический	1	1	100%	86%	1	100%	100%	0	0%	0%
МБОУ СОШ п. Пионерский	3	1	33%	50%	0	0%	0%	0	0%	0%
МБОУ СОШ п. Малиновский	1	0	0%	0%	0	0%	0%	0	0%	0%
МБОУ СОШ п. Таёжный	2	0	0%	0%	0	0%	0%	0	0%	0%



### 3.16. География

ОО	Общее количество педагогов в ОО по предметным областям	ШЭ ВОШ			МЭ ВОШ			РЭ ВОШ		
		Количество педагогов, готовивших детей к ВОШ	Доля педагогов, готовивших детей к ВОШ	Результативность	Количество педагогов, готовивших детей к ВОШ	Доля педагогов, готовивших детей к ВОШ	Результативность	Количество педагогов, готовивших детей к ВОШ	Доля педагогов, готовивших детей к ВОШ	Результативность
МБОУ СОШ №1 г. Советский	2	2	100%	38%	2	100%	60%	0	0%	0%
МБОУ СОШ №2 г. Советский	2	2	100%	15%	1	50%	50%	0	0%	0%
МБОУ гимназия г. Советский	2	2	100%	56%	1	50%	33%	0	0%	0%
МБОУ СОШ №4 г. Советский	1	1	100%	100%	1	100%	0%	0	0%	0%
МБОУ СОШ п.Агириш	1	1	100%	100%	1	100%	100%	0	0%	0%
МБОУ "Алябьевская СОШ"	1	1	100%	100%	1	100%	50%	0	0%	0%
МБОУ СОШ п. Зеленоборск	1	1	100%	57%	1	100%	50%	0	0%	0%
МБОУ СОШ п. Коммунистический	1	1	100%	86%	1	100%	29%	0	0%	0%
МБОУ СОШ п. Пионерский	2	2	100%	56%	1	50%	13%	0	0%	0%
МБОУ СОШ п.Малиновский	1	1	100%	100%	1	100%	0%	0	0%	0%
МБОУ СОШ п. Таёжный	2	2	100%	73%	1	50%	0%	0	0%	0%

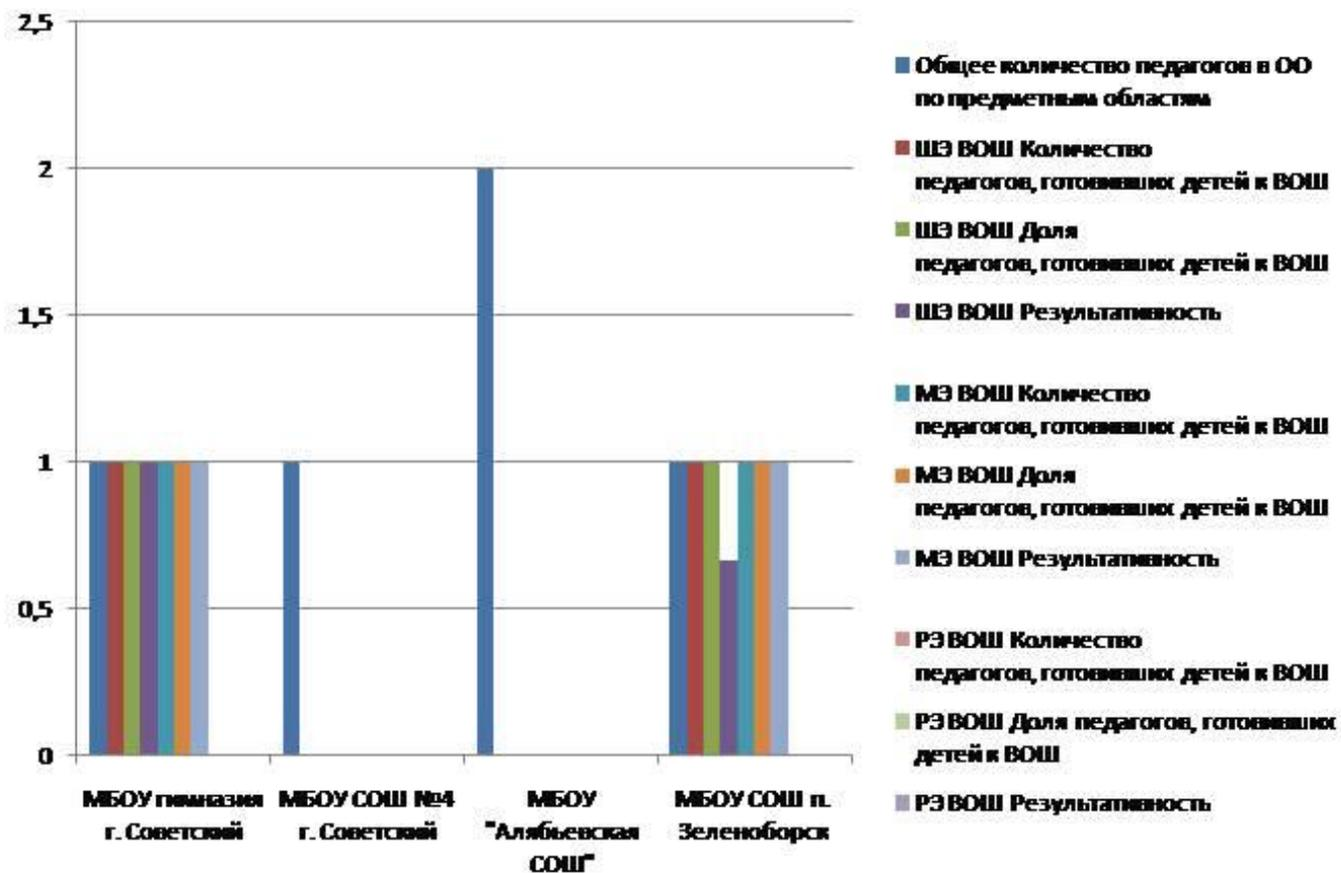
# География



### 3.17.Немецкий язык

ОО	Общее количество педагогов в ОО по предметным областям	ШЭ ВОШ			МЭ ВОШ			РЭ ВОШ		
		Количество педагогов, готовивших детей к ВОШ	Доля педагогов, готовивших детей к ВОШ	Результативность	Количество педагогов, готовивших детей к ВОШ	Доля педагогов, готовивших детей к ВОШ	Результативность	Количество педагогов, готовивших детей к ВОШ	Доля педагогов, готовивших детей к ВОШ	Результативность
МБОУ СОШ №1 г. Советский	0	0	0%	0%	0	0%	0%	0	0%	0%
МБОУ СОШ №2 г. Советский	0	0	0%	0%	0	0%	0%	0	0%	0%
МБОУ гимназия г. Советский	1	1	100%	100%	1	100%	100%	0	0%	0%
МБОУ СОШ №4 г. Советский	1	0	0%	0%	0	0%	0%	0	0%	0%
МБОУ СОШ п.Агириш	0	0	0%	0%	0	0%	0%	0	0%	0%
МБОУ "Алябьевская СОШ"	2	0	0%	0%	0	0%	0%	0	0%	0%
МБОУ СОШ п. Зеленоборск	1	1	100%	67%	1	100%	100%	0	0%	0%
МБОУ СОШ п. Коммунистический	0	0	0%	0%	0	0%	0%	0	0%	0%
МБОУ СОШ п. Пионерский	0	0	0%	0%	0	0%	0%	0	0%	0%
МБОУ СОШ п.Малиновский	0	0	0%	0%	0	0%	0%	0	0%	0%
МБОУ СОШ п. Таёжный	0	0	0%	0%	0	0%	0%	0	0%	0%

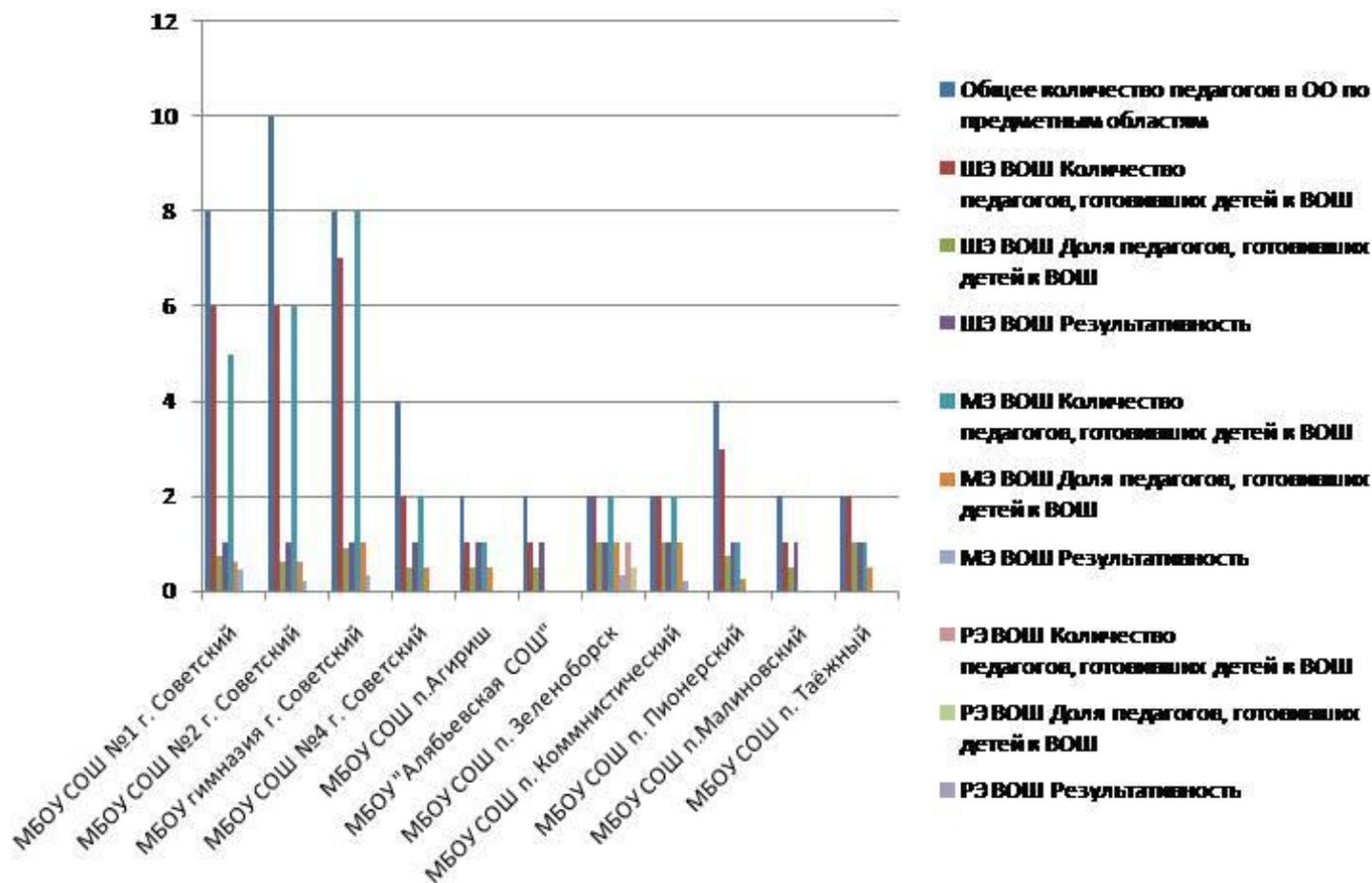
# Немецкий язык



### 3.18. Английский язык

ОО	Общее количество педагогов в ОО по предметным областям	ШЭ ВОШ			МЭ ВОШ			РЭ ВОШ		
		Количество педагогов, готовивших детей к ВОШ	Доля педагогов, готовивших детей к ВОШ	Результативность	Количество педагогов, готовивших детей к ВОШ	Доля педагогов, готовивших детей к ВОШ	Результативность	Количество педагогов, готовивших детей к ВОШ	Доля педагогов, готовивших детей к ВОШ	Результативность
МБОУ СОШ №1 г. Советский	8	6	75%	100%	5	63%	43%	0	0%	0%
МБОУ СОШ №2 г. Советский	10	6	60%	100%	6	60%	22%	0	0%	0%
МБОУ гимназия г. Советский	8	7	88%	100%	8	100%	32%	0	0%	0%
МБОУ СОШ №4 г. Советский	4	2	50%	100%	2	50%	0%	0	0%	0%
МБОУ СОШ п.Агириш	2	1	50%	100%	1	50%		0	0%	0%
МБОУ "Алябьевская СОШ"	2	1	50%	100%	0	0%	0%	0	0%	0%
МБОУ СОШ п. Зеленоборск	2	2	100%	100%	2	100%	33%	1	50%	0%
МБОУ СОШ п. Коммунистический	2	2	100%	100%	2	100%	20%	0	0%	0%
МБОУ СОШ п. Пионерский	4	3	75%	100%	1	25%	0%	0	0%	0%
МБОУ СОШ п.Малиновский	2	1	50%	100%	0	0%	0%	0	0%	0%
МБОУ СОШ п. Таёжный	2	2	100%	100%	1	50%	0%	0	0%	0%

# АНГЛИЙСКИЙ ЯЗЫК



### 3.19.Экология

ОО	Общее количество педагогов в ОО по предметным областям	ШЭ ВОШ			МЭ ВОШ			РЭ ВОШ		
		Количество педагогов, готовивших детей к ВОШ	Доля педагогов, готовивших детей к ВОШ	Результативность	Количество педагогов, готовивших детей к ВОШ	Доля педагогов, готовивших детей к ВОШ	Результативность	Количество педагогов, готовивших детей к ВОШ	Доля педагогов, готовивших детей к ВОШ	Результативность
МБОУ СОШ №1 г. Советский	1	1	100%	75%	1	100%	27%	0	0%	0%
МБОУ СОШ №2 г. Советский	3	3	100%	77%	2	67%	60%	0	0%	0%
МБОУ гимназия г. Советский	3	3	100%	100%	2	67%	17%	1	0%	0%
МБОУ СОШ №4 г. Советский	1	1	100%	100%	1	100%	40%	0	0%	0%
МБОУ СОШ п.Агириш	2	2	100%	100%	2	100%	75%	2	100%	50%
МБОУ "Алябьевская СОШ"	1	0	0%	0%	0	0%	0%	0	0%	0%
МБОУ СОШ п. Зеленоборск	2	2	100%	100%	2	100%	0%	0	0%	0%
МБОУ СОШ п. Коммунистический	1	1	100%	84%	1	100%	11%	1	0%	0%
МБОУ СОШ п. Пионерский	1	1	100%	63%	1	100%	37%	0	0%	0%
МБОУ СОШ п.Малиновский	1	0	0%	0%	0	0%	0%	0	0%	0%
МБОУ СОШ п. Таёжный	1	1	100%	90%	1	100%	67%	0	0%	0%



### 3.20.Астрономия

ОО	Общее количество педагогов в ОО по предметным областям	ШЭ ВОШ			МЭ ВОШ			РЭ ВОШ		
		Количество педагогов, готовивших детей к ВОШ	Доля педагогов, готовивших детей к ВОШ	Результативность	Количество педагогов, готовивших детей к ВОШ	Доля педагогов, готовивших детей к ВОШ	Результативность	Количество педагогов, готовивших детей к ВОШ	Доля педагогов, готовивших детей к ВОШ	Результативность
МБОУ СОШ №1 г. Советский	1	1	100%	100%	1	100%	100%	0	0%	0%
МБОУ СОШ №2 г. Советский	2	2	100%	89%	2	100%	75%	0	0%	0%
МБОУ гимназия г. Советский	2	2	100%	89%	1	50%	67%	0	0%	0%
МБОУ СОШ №4 г. Советский	1	1	100%	100%	1	100%	100%	0	0%	0%
МБОУ СОШ п.Агириш	1	0	0%	0%	0	0%	0%	0	0%	0%
МБОУ "Алябьевская СОШ"	1	0	0%	0%	0	0%	0%	0	0%	0%
МБОУ СОШ п. Зеленоборск	1	1	100%	100%	1	100%	100%	0	0%	0%
МБОУ СОШ п. Коммунистический	2	2	100%	71%	2	100%	17%	0	0%	0%
МБОУ СОШ п. Пионерский	1	1	100%	100%	1	100%	67%	0	0%	0%
МБОУ СОШ п.Малиновский	1	0	0%	0%	0	0%	0%	0	0%	0%
МБОУ СОШ п. Таёжный	1	0	0%	0%	0	0%	0%	0	0%	0%



## Рекомендации:

1. На заседаниях РМО учителей-предметников разработать методические рекомендации / алгоритм подготовки детей к олимпиаде.
2. МКУ Центр МТиМО провести мониторинг применяемых практик при подготовке к ВОШ.
3. Педагогам-предметникам создать тематический банк заданий на основе анализа муниципального и регионального этапов ВОШ, вести учет сведений о значимых достижениях участия одарённых детей в конкурсах, олимпиадах, научно-практических конференциях различного уровня и др.
4. Усилить практическую направленность уроков и внеурочных занятий, оптимально использовать материальную базу для подготовки учащихся к олимпиаде, активнее применять ИКТ-технологии.
5. Педагогам-предметникам, имеющим высокий результат участия в ВОШ, обобщить и распространить педагогический опыт по сопровождению одаренных детей, внедрению успешных практик в ОО по подготовке обучающихся к достижению высоких результатов во всероссийской олимпиаде школьников на РМО, ответственный организатор – методисты МКУ Центр МТиМО, руководители РМО.
6. Создать базу данных одаренных детей в образовательной организации (с целью сохранения, поддержки, развития способностей одаренных детей).
7. Оказывать индивидуальную поддержку обучающимся, имеющим устойчивый интерес к определенным предметам.
8. МКУ Центр МТиМО осуществлять информирование общественности по вопросам поддержки и развития одаренных детей (размещение информации по работе с одаренными детьми в средствах СМИ, на сайтах).
9. Системное обучение и повышение квалификации педагогических кадров по работе с одаренными детьми во взаимодействии с учреждениями высшего профессионального образования, посредством проведения стажировок, мастер-классов и других форм обучения.